

Agendabeheer en planning

Break out sessie | Xpert Dag 2024

Openbaar



Agenda

Agendabeheer en planning

Onderdelen beheer van de agenda

Plannen binnen XS

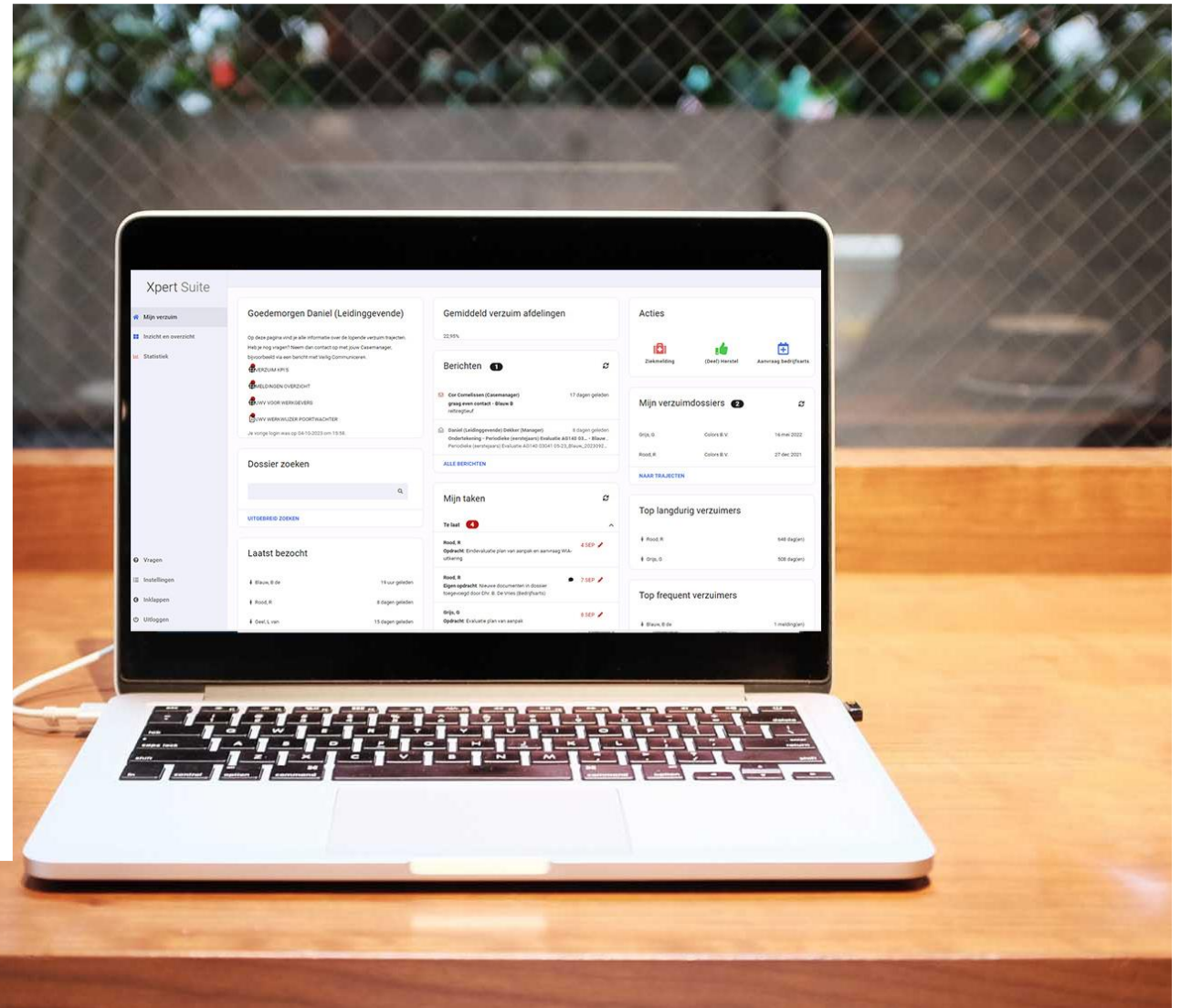
Automatisch plannen

Demo stappen inrichting automatisch plannen

Wist je dit al?

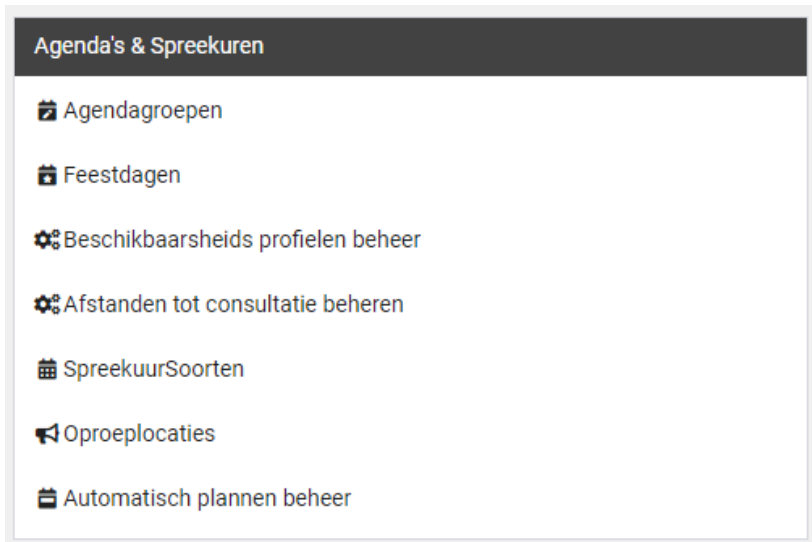
Take Away

Vragen



Agendabeheer en planning

- Welke onderdelen kun je als functioneel beheerder inrichten?
- Op welke manier kun je vervolgens plannen



Beheer van de agenda

- Agendagroepen
- Feestdagen
- Beschikbaarheidsprofielen
- Afstanden tot consultatie beheren
- Spreekuursoorten
- Oproeplocaties
- *Beschikbaarheden*
- *Oproepverzoeken (via goedkeuring > configuratieparameters)*
- *Autorisaties die nodig zijn om te kunnen plannen*

Beheer automatisch plannen

- Modaliteiten
- Configuratieparameters
- Volgorde business rules
- Actielinks
- Frequentie
- Gebruikersinstellingen (optioneel)
- Sms- en/of mailsjablonen

Agendagroepen

- Gebruik van groepen is gericht op het eenvoudiger maken van de autorisaties voor agenda's van professionals

Spreekuursoorten ✕

Gebruikerbeheer ✕

Agendagroepen beheer ✕

+ Groep toevoegen

→ Groep verplaatsen

🗑 Groep verwijderen

Agendagroepen

Providers

UserGroups

Bedrijfsartsen

Planning

Re-integratiemanagers

Sales - Verzuimadvies

Superbeheerders

Agendagroep instellingen

Naam *


Bedrijfsartsen

ANNULEREN

OPSLAAN

Feestdagen

- Land specifieke feestdagen opgenomen in agenda

Feestdagen										
Land van wettelijke feestdagen										
Nederland BEWERKEN										
+ FEESTDAG TOEVOEGEN										
ID	Dag	Maand	Jaar	Naam	Icoon	Icooncode	code	Type	Actief	
1	1	januari		Nieuwjaarsdag		glass-cheers	NEW_YEAR	Landelijke feestdag	✓	⋮

Beschikbaarheidsprofielen en beschikbaarheid

- Recente introductie van profielen
- Uitsluitingen en insluitingen opnemen ten behoeve van automatisch plannen
- Randvoorwaardelijk voor de planwizard en automatisch plannen

Spreekuursoorten

- Verschillende typen spreekuursoorten planning met en zonder dossier
- Doorontwikkeling gericht op automatisch plannen
- Doorontwikkeling gericht op gebruik nieuwe spreekuurscherm en vragenlijsten
- Reminders
- WeSeeSo (optioneel)

The screenshot displays the 'Spreekuursoorten' management interface. On the left, a list of consultation types is shown, with '01. Verzuimspreekuur' selected. On the right, the details for the selected type are displayed.

Spreekuursoorten	
+ Nieuw spreekuursoort	
01. Verzuimspreekuur	
02. Arbeidsomstandigheden spreek...	
03. Probleemanalyse	
04. Bijstelling Probleemanalyse	
05. Actueel oordeel Probleemanal...	
06. Keuring (biometrie / PMO)	
07. SMT Beleid	

Spreekuurbeheer	
	<input checked="" type="checkbox"/> Spreekuursoort is actief
ID	2
Afspraaksoort *	Spreekuur
Naam	01. Verzuimspreekuur


Plannen binnen XS

- Direct in de agenda plannen
- Plannen door middel van een oproepverzoek (eventueel via een trigger klaar te zetten)
 - Direct in de agenda
 - Planning via de agendawizard
- Automatisch plannen oproepverzoeken
 - Enkelvoudig oproepverzoek
 - Alle oproepverzoeken
 - Op vastgestelde tijden of ad hoc

Wat is het?

Oproepverzoek gepland zonder tussenkomst gebruiker

XS biedt de mogelijkheid om oproepverzoeken op basis van de beschikbaarheid van professionals automatisch te plannen.

A magnifying glass with a black handle and a silver rim is positioned on the left side of the slide. The lens is focused on a blue background with a subtle geometric pattern. The handle of the magnifying glass is black and has a textured grip.

“Het overgrote deel van de oproepverzoeken wordt automatisch gepland.”

Welke voordelen biedt het?




Automatisch plannen zorgt voor...

- Directe tijdswinst
- Efficiënt plannen
- Uitsluitingen
- Rapportages



Demo beheer automatisch plannen



Wist je dit al...?

- Verbeterde logging automatisch plannen
- Parameter voor aantal oproepverzoeken
- Agenda Verlof
- Oproeplocaties beperken voor gebruikers
- Anoniem spreekuur
- Filter in oproepverzoekoverzicht



Take away

- Kijk welke onderdelen van het agendabeheer voor jouw organisatie van belang kunnen zijn
- Raadpleeg XSC voor achtergrond bij de onderwerpen > [Agenda](#)
- Voor automatisch plannen schakel je met de verantwoordelijke CSM
- In elke release note worden de doorontwikkelingen rondom de agenda apart vermeld
- Steeds meer autorisaties in het nieuwe beheer beschikbaar, loop die voor de agenda eens door

Bedankt voor je aandacht!

